

様々な採点方式に対応

択一

正解は1つのみ。解答も1つのみ。

複数正解択一

正解は複数。解答は1つのみ。

複数全一致

正解は複数。解答も正解と全く同じの複数。

複数個別一致

正解は複数。解答は1つまたは、複数。複数の正解のどれかと、解答が同じマークの数分、配点対象。但し、正解より多くの解答がある場合は、配点対象になりません。

解答者のみ正解

解答が記入されていれば配点対象、無記入ならば配点の対象になりません。

記述問題

解答データとして読取られた値がそのまま得点となります。配点には、その設問の最高点を設定しておきます。解答が配点で設定した最高点以上の値の場合は、最高点の値が配点となります。

全員正解

解答の記入・無記入に関わらず全ての解答が配点対象。

スキップ

採点対象外の指定。配点には0を設定してください。

複数欄全一致

複数の設問を使用し、1つの問題とします。それぞれの設問の、正解と解答が全く同じであれば、配点対象とします。

複数欄順不同

複数の設問を使用し、1つの問題とします。それぞれの設問の正解と、順番は異なるが、同じマークが解答にマークされていれば、配点対象とします。

複数欄個別一致

複数の設問を使用し、1つの問題とします。それぞれの設問の正解と、同じマークが解答にマークされている数分、配点対象とします。解答する順番が異なっても構いません。

使いやすい画面に改善いたしました



- 問題数：200問まで
- 分野数：20分野まで
- 総合成績合算数：10科目まで

複数欄記述問題

複数の設問を使用し、マークされた値をそのまま得点とします。配点が2桁以上になる場合に、使用します。

複数パターン正解

正解は複数、セミコロンで区切りた値をそのまま得点とします。解答がいずれかの正解と完全に一致する場合、配点対象とします。

その他 便利な機能

2度読みチェック機能

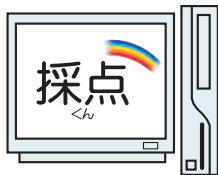
ソフト内で2回読取りして異なるデータを自動でピックアップします。

解答データチェック機能

正解数と異なる解答数だったデータを自動でピックアップします。

一括採点機能

複数のテスト情報を一括で採点処理できます。



「採点くん」でマークシートを読み取るためには？

既製品マークシート、オリジナルマークシートをご使用の場合は、別売りの読み取りソフト「まるごと君21」もしくは「まるごと君クロス21」が必要です。

ご希望の仕様にカスタマイズすることもできます。

マークシートや出力帳票、採点問題数の変更などのカスタマイズが可能です。お客様独自のテスト仕様にも対応できます。お気軽にご相談ください。

必要なシステム構成

OS	Windows 10/11 エクセル出力にはMicrosoft Excelが必要です。
PC	上記OSが正常に動作する機種
RAM	512MB以上（1GB以上を推奨）
HDD	500MB以上の空き容量（データ保存用の容量は含みません）

ソフト	採点くん（本製品）
OMR	マークシートを使用する場合には必要です。 （対応機種のご確認・ご購入は、教育ソフトウェアで承ります）

※ OMRを使ったマークシートの採点には、別売りの読み取りソフト「まるごと君21」もしくは「まるごと君クロス21」が必要です。

価格

採点くん	定価	272,800円（税抜）
別売り 「まるごと君21」 もしくは 「まるごと君クロス21」	定価	132,000円～285,780円（税抜） ※ 価格はOMRの種類により異なります。

Microsoft, MS, Windows, は米国Microsoft Corporationの米国その他の国における登録商標または商標です。

●商品内容、価格、デモンストレーションのご相談、どんなことでも気軽にお問合せください。

☎ システムソリューション部(直通)
042-649-9600

📠 ファックス、メールで
042-649-9601

✉ info@kyoikusw.co.jp

 **株式会社 教育ソフトウェア**
〒192-0081 東京都八王子市横山町10-2 八王子SIAビル

当社は、国際規格ISO/IEC27001(情報セキュリティマネジメントシステム)を取得しています。お客様より預かりしました個人情報、以下の目的のみに使用し、第三者への提供はいたしません。1)Eメール、手紙または電話・FAXなどによる各種情報配信サービスとのご案内。2)教育ソフトウェア社内使用に限定したマーケティング資料の作成。なお、お客様ご本人が確認・開示または訂正・削除を希望される場合は弊社までご一報ください。



教育ソフトウェアでは技術者はもちろんのこと、営業に携わる全ての社員がIPA(独立行政法人情報処理推進機構)主催の情報処理技術者試験の有資格者です。システムの事なら安心してお任せください。

SS_{くん}シリーズ CATALOG

採点・分析・管理ソフト
CSV ファイル・TXT ファイル取り込み用


採点くん

For Windows Windows 10 / 11



テキストファイル(.csv)(.txt)を取り込み採点集計。 採点結果のエクセル出力搭載。

OMRを使ったマークシートでの採点は、読取りソフト(別売)との組み合わせでのご運用になります。




株式会社 教育ソフトウェア

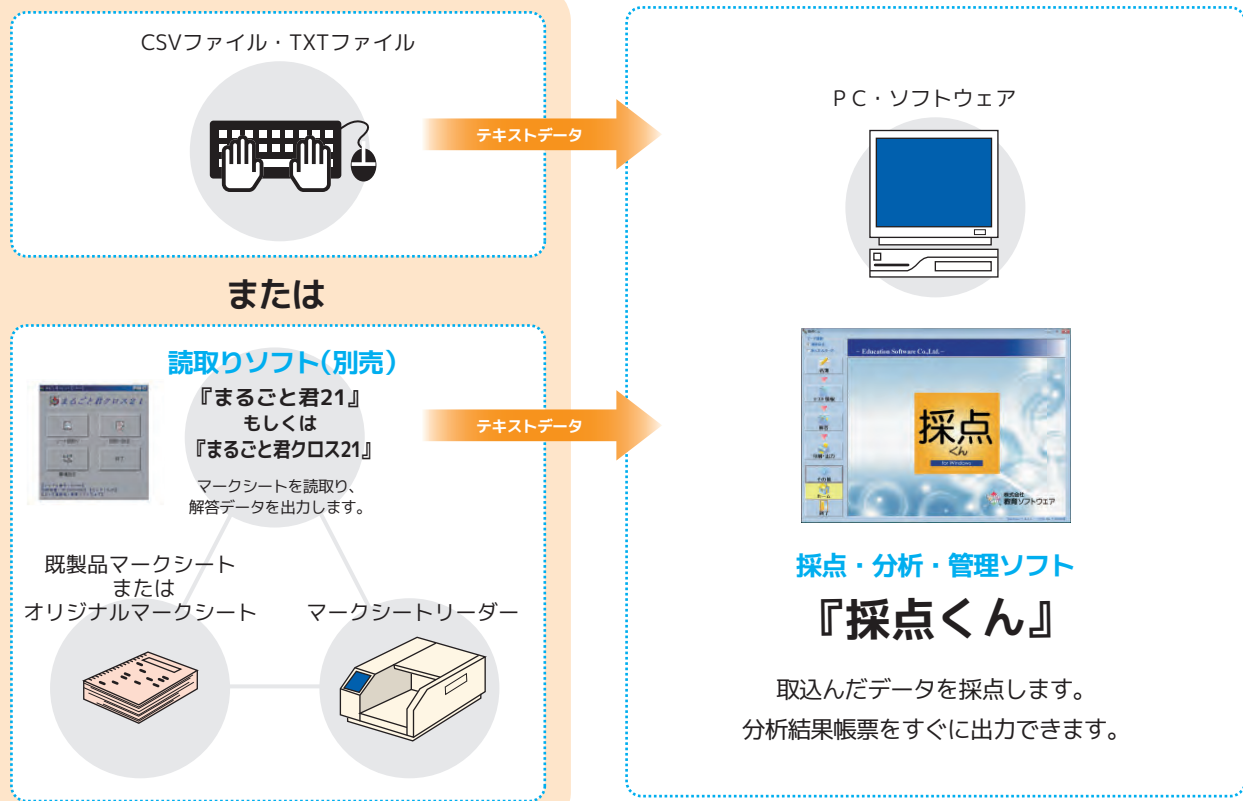
採点ソフトの簡易版！ 「採点くん」

CSVファイル・TXTファイルを取込み、採点を行います。
誰でも簡単に操作ができる「かんたんモード」を搭載。
採点結果はエクセル出力も可能です。

※読取りソフトは別売です

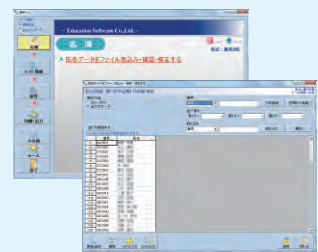
標準システム構成

採点の基になるデータ



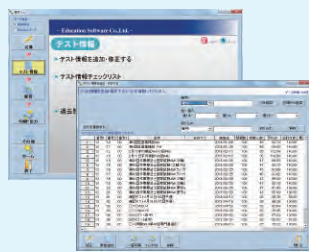
簡単な操作工程

1 名簿（受験者情報）の登録



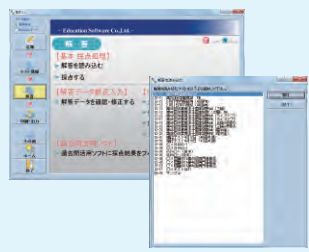
- 名簿は画面上で入力していくことも、テキストファイルを読み込んで登録することもできます。
- 追加・修正もメニューのボタン操作で、作業画面を呼び出せます。
- 名簿は、学年別、学科別など複数作成し管理できます。

2 テスト情報の設定



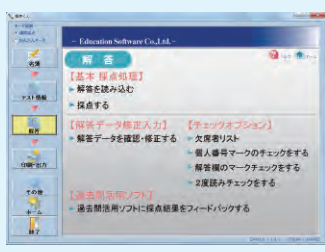
- メニュー画面のボタンを選択し、操作画面を呼び出します。設問数、分野、採点方法、など設定していきます。
- 正解、配点、分野設定、採点方法はキーボードでの入力の他、これらのデータが入ったテキストファイルを読み込ませても設定できます。

3 解答データ(テキスト)の読み込み



- 画面上で読み込むテストを選択して実行をクリックします。テキストファイルの選択となり指定したファイルが読み込まれます。
- ファイル読み込み後、解答データチェックを行うことによって読み込んだテキストファイルの内容中のエラーを確認できます。

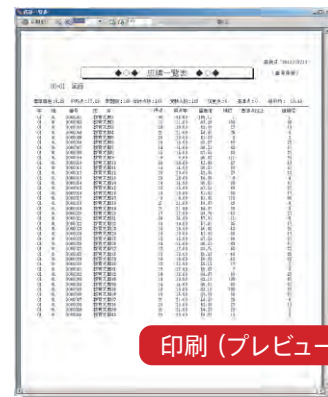
4 集計採点



- 集計・採点は何度でも行えます。テスト情報の変更や、追加での読み込み後もスムーズに採点のやり直しができます。

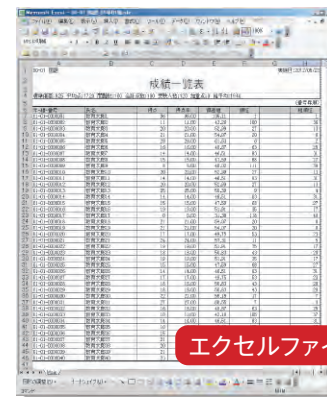
採点結果 出力の種類

採点結果は出力帳票だけでなく、テキストファイルでも出力可能です。
マークシートデータや採点結果を他のソフトや独自統計処理に利用可能です。



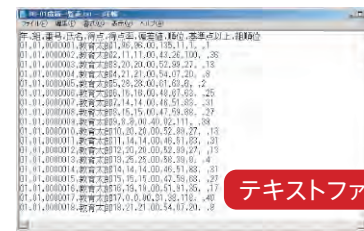
印刷 (プレビュー付)

プリント資料として

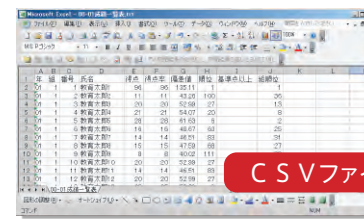


エクセルファイル

エクセルファイルなら
調整や加工も可能です。



テキストファイル



CSVファイル

他のシステムへ移行してご活用できます

エクセル出力搭載！ 豊富な成績帳票一覧

『採点くん』に用意された集計・分析メニューからは、生徒各人のデータ、生徒全体のデータの他、試験そのものについて、また授業の進捗についての情報を得ることができます。全てエクセル出力が可能です。

成績一覧表

テスト受験者の成績を並べて出力。
番号順・成績順。



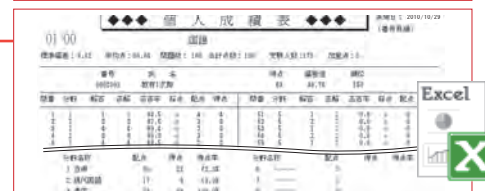
成績一覧表 (分野得点付き)

カテゴリー別に採点結果を出力。



個人成績表

一人ずつ、一覧表で出力。
(SR-3500HYBRID版はマークシート画像付き)



個人成績表 (簡易版)

一人ずつ、A4でポイントとなる結果だけを出力。



採点表

成績順・番号順に個人の結果を出力。



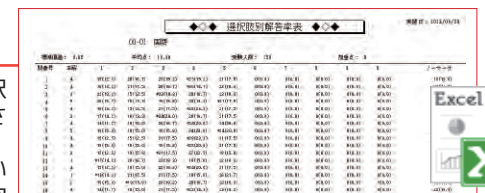
正誤表 (簡易SP表)

正解・不正解の箇所を○・×で出力。
番号順・成績順・簡易SP順。



問題別選択肢別解答率表

設問ごとにどの選択肢がいくつマークされたかを出力。
どの選択肢に間違いが多かったかの傾向が分析できます。



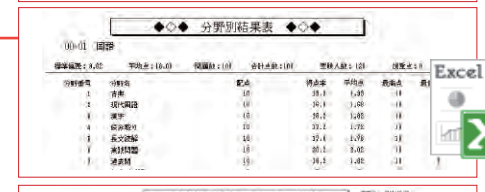
問題別正答率識別指数表

設問ごとの正答率・誤答率を出力。設問の善し悪しの目安となる指数も算出。




分野別正答率表

カテゴリー別に全体の採点結果を出力。



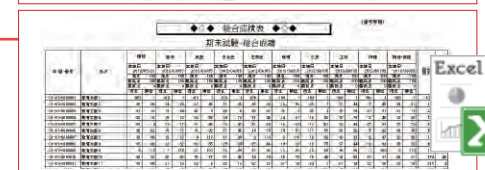
得点度数分布表

入力した点数きざみに、人数を棒グラフで表示。



総合成績表

10個までのテストを合わせて出力。
番号順・成績順。



欠席者一覧表

テストを欠席した受験者情報を出力。

